

# **FICHERO DE AYUDA DEL PROGRAMA MEGAPRIMI**

**Versión MEGAPRIMI : 4.0**  
**Fecha : 19/06/2010**

## **1. INFORMACION GENERAL**

Versión completamente gratuita.

Entre otras muchas opciones, el programa permite seleccionar cualquier cantidad de números, poner filtros de condiciones (Bajos y Altos, Decenas, Distancias, Grupos de Números, Grupos Relacionados, Homólogos, Pares e Impares, números Seguidos, Sumas, Terminaciones, Posiciones, Números Exteriores/Interiores y Números Superiores/Inferiores), y obtener las apuestas al directo o en reducción al 2, 3, 4 ó 5.

También permite visualizar y escrutar las combinaciones realizadas.

Las opciones disponibles en esta versión son:

- Generación de apuestas al directo.
- Reducción de apuestas ultra rápida con y sin porcentajes.
- Importación de apuestas en ASCII (varios formatos distintos) desde archivo.
- Posibilidad de reducir apuestas importadas en ASCII.
- Posibilidad de filtrar apuestas importadas en ASCII.
- Cálculo avanzado de garantías y premios.
- Escrutinio de apuestas con calculadora de premios.
- Múltiples filtros de condiciones.
- Análisis de las apuestas generadas.
- Generación de informes de filtros y apuestas eliminadas.
- Generación de Sistemas Propios.
- Generación de Estadísticas detalladas sobre ficheros de sorteos.
- Multi-Escrutinios.
- Generación de apuestas aleatorias por número.
- Generación de apuestas aleatorias por porcentajes.
- Generación de números aleatorios.
- Visualización de archivos de apuestas.

## **2. PASOS BASICOS PARA REALIZAR UNA COMBINACION**

1. Seleccionar los números (mínimo 6).  
Otra posibilidad es seleccionar la opción "Aleatoria", el programa nos generará X números aleatoriamente.
2. Introducir los filtros de condiciones deseados (opcional).
3. Seleccionar las opciones de reducción (por defecto esta seleccionado jugar al directo SIN reducción).
4. Pulsar el botón "Cálculo de prueba" o "Cálculo Definitivo".

Si ha elegido generar al directo, el cálculo será instantáneo, si ha elegido calcular con reducción, el programa empezará los ciclos de reducción, en cualquier momento podemos detener el cálculo pulsando el botón "Stop".

**Cálculo del sistema**

Porcentajes ANTES de reducir


1	24%	11	8%	21	5%	31	14%	41	12%
2	16%	12	0%	22	10%	32	15%	42	12%
3	10%	13	0%	23	17%	33	14%	43	11%
4	9%	14	44%	24	9%	34	0%	44	12%
5	0%	15	43%	25	10%	35	13%	45	11%
6	11%	16	0%	26	13%	36	15%	46	13%
7	10%	17	7%	27	0%	37	14%	47	12%
8	11%	18	4%	28	21%	38	14%	48	0%
9	0%	19	43%	29	0%	39	13%	49	28%

En directo  
Apuestas : 2.760.681

Condicionado  
Apuestas : 15.567

En reducción  
Apuestas : 128

Ciclo Actual : 63



### 3. FILTROS

Megaprimi dispone de muchos filtros muy variados, un filtro estará activado si la columna "ACT" esta con el valor "Sí" o el indicador de dentro del filtro esta de color verde. Por el contrario, un filtro estará desactivado si la columna "ACT" esta con el valor "No" o el indicador de dentro del filtro esta de color rojo.



FILTRO ACTIVADO




FILTRO DESACTIVADO


Explicación detallada de cada filtro:



#### 3.1. BAJOS Y ALTOS

Para indicar los números bajos (1-24) y altos (25-49) que aceptamos en nuestras apuestas.

**BAJOS Y ALTOS**

01 al 24 : 2,3,4 

25 al 49 : 

Se permite seleccionar aciertos discontinuos. Si no se selecciona ningún acierto el filtro no se tendrá en cuenta.

#### 3.2. DECENAS

Para determinar los números que queremos de cada decena.

Permite también elegir las figuras de decenas que queremos jugar de entre las 10 que hay posibles.

**DECENAS**

DECENAS

del 01 al 09 :

del 10 al 19 :

del 20 al 29 :

del 30 al 39 :

del 40 al 49 :

FIGURAS

1.	<input type="text" value="6-0"/>	<input type="checkbox"/>
2.	<input type="text" value="5-1"/>	<input type="checkbox"/>
3.	<input type="text" value="4-2"/>	<input type="checkbox"/>
4.	<input type="text" value="4-1-1"/>	<input type="checkbox"/>
5.	<input type="text" value="3-3"/>	<input type="checkbox"/>
6.	<input type="text" value="3-2-1"/>	<input type="checkbox"/>
7.	<input type="text" value="3-1-1-1"/>	<input type="checkbox"/>
8.	<input type="text" value="2-2-2"/>	<input type="checkbox"/>
9.	<input type="text" value="2-2-1-1"/>	<input checked="" type="checkbox"/>
10.	<input type="text" value="2-1-1-1-1"/>	<input checked="" type="checkbox"/>

### 3.3. DISTANCIAS

Para acotar la separación entre los números que componen las apuestas a jugar (1-2, 2-3, 3-4, 4-5, 5-6 y la general 1-6).

**DISTANCIAS**

	Min.	Máx.
Números 1 y 2 :	<input type="text" value="1"/>	<input type="text" value="3"/>
Números 2 y 3 :	<input type="text" value="0"/>	<input type="text" value="0"/>
Números 3 y 4 :	<input type="text" value="0"/>	<input type="text" value="0"/>
Números 4 y 5 :	<input type="text" value="0"/>	<input type="text" value="0"/>
Números 5 y 6 :	<input type="text" value="0"/>	<input type="text" value="0"/>
General (números del 1 al 6) :	<input type="text" value="0"/>	<input type="text" value="0"/>

En el ejemplo de la imagen estamos indicándole al programa que entre las posiciones 1 y 2 de cada apuesta haya una distancia entre 1 y 3.

Esta apuesta sería aceptada: **0710**18202148 (distancia 3)

Esta apuesta sería rechazada: **0711**18202148 (distancia 4)

### 3.4. GRUPOS DE NUMEROS

Se puede crear un grupo de X números y pedir la cantidad que queremos que aparezcan. Se permiten hasta 120 grupos.

Se permite seleccionar aciertos discontinuos en cada grupo.

### 3.5. GRUPOS RELACIONADOS

Permite crear diferentes grupos de números con 4 subgrupos cada uno máximo y pedir aciertos de números en cualquiera de los subgrupos de cada grupo.

Se permiten hasta 40 grupos de 4 subgrupos cada uno.

En el ejemplo de la imagen estamos indicando al programa que nos seleccione aquellas apuestas en las que haya 2 aciertos en cualquiera de los subgrupos, es decir, apuestas que contengan: 1920 o 2328 o 1415 o 0149.

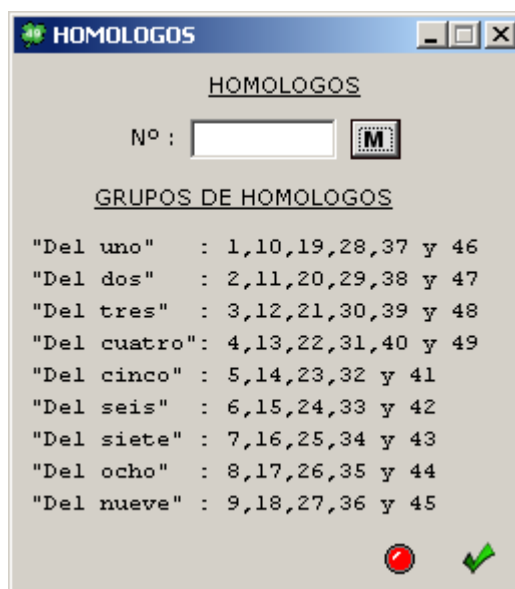
### 3.6. HOMOLOGOS

Los homólogos son números que sumando sus dígitos entre sí dan la misma cantidad final, hay 9 grupos posibles de números homólogos.

Ejemplo: el 33 es un número homólogo del grupo "seis" =>  $3+3=6$

Grupos de homólogos:

Números "uno" : 1, 10, 19, 28, 37 y 46  
 Números "doses" : 2, 11, 20, 29, 38 y 47  
 Números "tres" : 3, 12, 21, 30, 39 y 48  
 Números "cuatros" : 4, 13, 22, 31, 40 y 49  
 Números "cinco" : 5, 14, 23, 32 y 41  
 Números "seis" : 6, 15, 24, 33 y 42  
 Números "siete" : 7, 16, 25, 34 y 43  
 Números "ocho" : 8, 17, 26, 35 y 44  
 Números "nueve" : 9, 18, 27, 36 y 45



### 3.7. PARES E IMPARES

Para indicar los números pares o impares que aceptamos en nuestras apuestas.



Este filtro se selecciona por figuras. En el ejemplo de la imagen le estamos indicando al programa que nos seleccione apuestas con 2, 3 o 4 números pares.

### 3.8. SEGUIDOS

Para limitar la aparición de números seguidos.

**01 03 05 07 09 11** -> habría 1 seguido

**01 02 05 07 09 11** -> habría 2 seguidos

.....

**01 02 03 04 09 11** -> habría 4 seguidos

**01 02 03 04 05 06** -> habría 6 seguidos

Permite también elegir las figuras de números seguidos que queremos jugar.

The 'SEGUIDOS' window displays a list of numbers and a selection of figures. The numbers are listed in a column on the left, and the figures are listed in a column on the right. The figures are numbered 1 through 11. The figure '2-1-1-1-1' is selected with a checkmark.

SEGUIDOS	
Nº :	<input type="text"/>
01 03 05 07 09 11->1	1. 6-0 <input type="checkbox"/>
01 02 05 07 09 11->2	2. 5-1 <input type="checkbox"/>
01 02 03 07 09 11->3	3. 4-2 <input type="checkbox"/>
01 02 03 04 09 11->4	4. 4-1-1 <input type="checkbox"/>
01 02 03 04 05 11->5	5. 3-3 <input type="checkbox"/>
01 02 03 04 05 06->6	6. 3-2-1 <input type="checkbox"/>
	7. 3-1-1-1 <input type="checkbox"/>
	8. 2-2-2 <input type="checkbox"/>
	9. 2-2-1-1 <input type="checkbox"/>
	10. 2-1-1-1-1 <input checked="" type="checkbox"/>
	11. 1-1-1-1-1-1 <input type="checkbox"/>

### 3.9. SUMAS

La suma de todos los números debe estar en un intervalo determinado.

Se permite introducir hasta 6 intervalos de sumas todos con el operador OR.

The 'SUMAS' window displays a table for defining sum intervals. The table has columns for Int.1 through Int.6. The 'Suma Mínima' row shows values 100, 0, 0, 0, 0, 0. The 'Suma Máxima' row shows values 200, 0, 0, 0, 0, 0. The intervals are separated by 'OR' operators.

	Int.1	Int.2	Int.3	Int.4	Int.5	Int.6
Suma Mínima :	100	0	0	0	0	0
	OR	OR	OR	OR	OR	OR
Suma Máxima :	200	0	0	0	0	0

En el ejemplo de la imagen le estamos indicando al programa que nos seleccione apuestas cuyos números sumen entre 100 y 200.

Esta apuesta sería aceptada: 020708162048 (suma=101)

Esta apuesta sería rechazada: 020708162040 (suma=93)

### 3.10. TERMINACIONES

Para determinar los números que queremos de cada diferente terminación.  
Permite también elegir las figuras de terminaciones que queremos jugar y la suma general de las terminaciones.  
Se permite seleccionar aciertos discontinuos

**TERMINACIONES**

Terminados en 0 :

Terminados en 1 :

Terminados en 2 :

Terminados en 3 :

Terminados en 4 :

Terminados en 5 :

Terminados en 6 :

Terminados en 7 :

Terminados en 8 :

Terminados en 9 :

**FIGURAS**

1.  ☐

2.  ☐

3.  ☐

4.  ☐

5.  ☐

6.  ☐

7.  ☐

8.  ☐

9.  ☒

10.  ☐

Suma de Terminaciones :  -

### 3.11. POSICIONES

Permite elegir que números deben salir y en qué orden de posición.

**POSICIONES**

BOLA 1 BOLA 2 BOLA 3 BOLA 4 BOLA 5 BOLA 6

10 20 30 40

1 11 21 31 41

2 12 22 32 42

3 13 23 33 43

4 14 24 34 44

5 15 25 35 45

6 16 26 36 46

7 17 27 37 47

8 18 28 38 48

9 19 29 39 49

En el ejemplo de la imagen le estamos indicando al programa que nos seleccione apuestas cuya primera bola tenga siempre el número 10 y cuya segunda bola tenga siempre el número 20.

Esta apuesta sería aceptada: **1020**21222324

Esta apuesta sería rechazada: **10**1121222324 (tiene el número 11 en la posición 2)



### 3.12. EXTERIORES/INTERIORES

Los números exteriores son los siguientes: 1-9, 19, 29, 39, 10, 20, 30, 40-49  
Y los números interiores son los de dentro del cuadro imaginario de todos los números (el resto).  
Este filtro permite filtrar por dichos números mediante figuras.

EXTERIORES/INTERIORES		
EXTERIORES	INTERIORES	
0	6	<input type="checkbox"/>
1	5	<input type="checkbox"/>
2	4	<input type="checkbox"/>
3	3	<input type="checkbox"/>
4	2	<input type="checkbox"/>
5	1	<input type="checkbox"/>
6	0	<input type="checkbox"/>

Exteriores : 1,2,3,4,5,6,7,8,9  
 10,20,30,40,19,29,39,49  
 41,42,43,44,45,46,47,48

Interiores : 11,12,13,14,15,16,17,18  
 21,22,23,24,25,26,27,28  
 31,32,33,34,35,36,37,38



### 3.13. SUPERIORES/INFERIORES

Misma filosofía que para los números exteriores/Interiores, se dividen todos los números en 2 bloques de números: superiores e inferiores.

SUPERIORES/INFERIORES		
SUPERIORES	INFERIORES	
0	6	<input type="checkbox"/>
1	5	<input type="checkbox"/>
2	4	<input type="checkbox"/>
3	3	<input type="checkbox"/>
4	2	<input type="checkbox"/>
5	1	<input type="checkbox"/>
6	0	<input type="checkbox"/>

Superiores : 1,2,3,4,10,11,12,13,14  
 20,21,22,23,24,30,31,32  
 33,34,40,41,42,43,44

Inferiores : 5,6,7,8,9,15,16,17,18,19  
 25,26,27,28,29,35,36,37  
 38,39,45,46,47,48,49

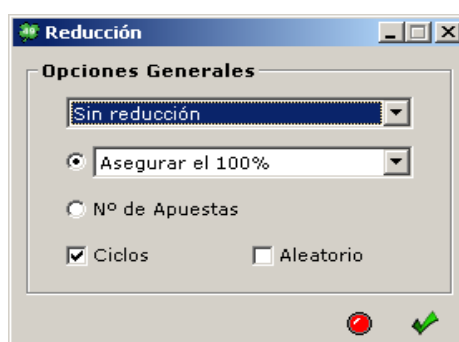
 



#### 4. REDUCCION

Además de condicionar/filtrar las apuestas, el programa permite reducir al 5, al 4, al 3 y al 2 con las siguientes opciones de reducción:

- Por número de apuestas: Se puede indicar el número de apuestas deseadas y el programa se parará al llegar a dicho número. Se aconseja consultar las garantías de la combinación al usar esta opción.
- Por porcentajes: Se puede reducir una combinación asegurando un determinado porcentaje de garantías de acierto. Por defecto, siempre se reduce al 100%, pero, por ejemplo, si pedimos una reducción con el 80% al 5, significará que a cambio de jugar menos apuestas, nos conformaremos con tener el 80% de probabilidades de acertar el 5.
- Activar ciclos: Por defecto esta opción esta activada, el programa seguirá calculando hasta que pulsemos el botón "Stop". Si esta desactivada, el programa parará su cálculo en el primer ciclo.
- Aleatorio: El programa generará la reducción de forma aleatoria. Con esta opción nos aseguramos que cada vez que reduzcamos, se nos genere una reducida única y distinta a las anteriores.



#### 5. ANALISIS

Después de calcular una combinación, podemos acceder al apartado de ANALISIS donde veremos el número de veces que aparece cada uno de los números jugados en nuestra combinación y su %.

También si pulsamos sobre el icono de informe se nos mostrará el análisis en el bloc de notas.

Análisis de los Números			
1	24,24%	10	
2	18,18%	11	
3		12	
4	57,58%	13	3,03%
5		14	
6		15	27,27%
7		16	15,15%
8		17	
9		18	
		19	
		20	
		21	21,21%
		22	30,3%
		23	6,06%
		24	60,61%
		25	
		26	9,09%
		27	51,52%
		28	42,42%
		29	33,33%
		30	3,03%
		31	
		32	
		33	
		34	60,61%
		35	
		36	60,61%
		37	
		38	
		39	27,27%
		40	12,12%
		41	
		42	15,15%
		43	60,61%
		44	15,15%
		45	60,61%
		46	
		47	
		48	
		49	

## 6. MENU UTILIDADES: VISUALIZAR ARCHIVO

Con esta opción podremos abrir cualquier fichero de apuestas para visualizarlo. Disponemos de varias opciones entre las que se encuentran: avanzar boleto, retroceder boleto, ir al último boleto, ir al primer boleto y posicionarnos en cualquier boleto.



## 7. MENU UTILIDADES: REALIZAR ESCRUTINIOS

Para saber los premios que tenemos en una combinación, se ha de usar la opción "Escrutar" siguiendo los siguientes pasos:

1. Entrar en el programa y cargar el archivo a escrutar seleccionándolo en la opción "Desde Archivo" o generar una combinación Nueva.
2. Elegir la opción de menú "Realizar Escrutinios" para acceder al escrutador.
3. Pinchar encima de los números aparecidos en el cuadro de la izquierda (aparecerán en verde si los acertamos o en rojo si los fallamos en nuestro pronóstico).
4. Pulsar el botón "ESCRUTAR" de la parte inferior derecha de la ventana y aparecerá la lista con la cantidad de premios abajo a la derecha de la pantalla.



**ESCRUTAR**

6 Números seleccionados

10 20 30 40

1 11 21 31 41

2 12 22 32 42

3 13 23 33 43

4 14 24 34 44

5 15 25 35 45

6 16 26 36 46

7 17 27 37 47

8 18 28 38 48

9 19 29 39 49

Complementario: 4

Boletos: 5

Apuestas: 33

Premios:

6	0
5+C	0
5	0
4	0
3	1
2	3
1	13
0	16

Aquí además disponemos de 2 opciones más:

1-Calculadora de premios: Nos mostrará una calculadora para saber cuánto hemos cobrado con nuestra combinación.



**Calculadora de Premios**

Año : 2010 Día : 3

Número de Sorteo : 1

Calculadora

	Nº PREMIOS	EUROS
De 6 :	0	0
De 5+C :	0	0
De 5 :	0	0
De 4 :	0	234,00
De 3 :	1	10,05
		10,05
		30,45%

2-Informe de boletos premiados:

Nos mostrará un listado con el número de boleros premiados.

## 8. MENU UTILIDADES: MULTIESCRUTINIOS

En esta sección se permite realizar un escrutinio de una combinación contra el histórico de jornadas de primitiva.

Los pasos a seguir son los siguientes:

- 1-Seleccionamos el archivo a escrutar.
- 2-Seleccionamos el archivo histórico de jornadas, es válido el de la sección Estadísticas (estadisticas\_local.txt).
- 3-Seleccionamos el año, día y número de sorteos.

4-Pulsamos el botón escrutar y el programa nos mostrará una lista con los sorteos escrutados con la siguiente información:

**Nº Año Sorteo Día Números 6-5C-5-4-3**  
000001. 1985 001 J 03,11,13,15,34,35,27 \* 0-0-0-0-54

**MultiEscrutinios**

Abrir fichero : 729.PRI Apuestas : 729

**Datos Fichero Estadísticas**

Fichero estadísticas : C:\estadísticas\_local.txt

Sorteos cargados : 2265

Desde sorteo : 1 temporada : 1985 Hasta sorteo : 11 temporada : 2010

**Consultas**

Año : 1985 - 2010 Nº Sorteo : 1 - 999 Día : Todos **Escrutar**

**Escrutinio**

Nº	Año	Sorteo	Día	Números	6-5C-5-4-3
000001.	1985	001	J	03,11,13,15,34,35,27	* 0-0-0-0-54
000002.	1985	002	J	05,16,18,29,43,44,02	* 0-0-0-0-0
000003.	1985	003	J	10,14,29,33,46,48,30	* 0-0-0-0-0
000004.	1985	004	J	02,09,14,19,34,43,49	* 0-0-0-0-27
000005.	1985	005	J	19,22,34,36,37,43,38	* 0-0-0-0-0
000006.	1985	006	J	06,15,35,44,46,48,38	* 0-0-0-0-0
000007.	1985	007	J	09,17,20,34,41,47,11	* 0-0-0-0-0
000008.	1985	008	J	04,14,23,27,30,40,12	* 0-0-0-0-0

## 9. MENU UTILIDADES: GARANTIAS

La opción garantías nos sirve para saber las probabilidades de premio que nos ofrece una combinación. Para utilizarla, primero hay que calcular una combinación, luego entrar en la opción de garantías y seguir los siguientes pasos:

1. Seleccionar el tipo de garantías a consultar:
  - Sobre el SISTEMA TOTAL, que es el desarrollo integral de los números jugados.
  - Sobre el SISTEMA CONDICIONADO, que representa a las apuestas filtradas por las condiciones antes de pasar por la reducción.
  - Sobre SISTEMA IMPORTADO sólo se puede usar en el caso de leer "Desde fichero".
2. Pulsar en calcular y aparecerán los diferentes porcentajes de probabilidades en cada categoría de premio.

También si pulsamos sobre el icono de informe (arriba a la derecha de la pantalla), se nos mostrará el informe de garantías calculado en el bloc de notas.

También tenemos la posibilidad de calcular distintos tipos de garantías sobre el SISTEMA TOTAL, por defecto el programa nos selecciona las típicas que son 6 si 6, 5 si 6 hasta 0 si 6 aciertos.

Cambiando la selección del combo podremos elegir calcular x si 5, x si 4, x si 3, x si 2 y x si 1 aciertos.

**Cálculo de Garantías y de Porcentajes**

Apuestas actuales : 33

☒ Garantías sobre el SISTEMA TOTAL (230.230 Apuestas)  
☐ Garantías sobre el SISTEMA CONDICIONADO (167 Apuestas)  
☐ Garantías sobre el SISTEMA IMPORTADO

Apuestas	Porcentajes	de 6	de 5	de 4	de 3	de 2	de 1	de 0
33	000,014% 6 si 6	1-1	0-3	0-10	5-15	6-14	0-12	0-3
3507	001,538% 5 si 6		1-5	0-13	1-20	4-20	0-19	0-11
49897	023,210% 4 si 6			1-13	0-22	2-27	0-23	0-17
124665	077,358% 3 si 6				1-24	0-32	0-27	0-23
50035	099,091% 2 si 6					1-32	1-32	0-27
2093	100,000% 1 si 6						2-33	0-31
0	100,000% 0 si 6							

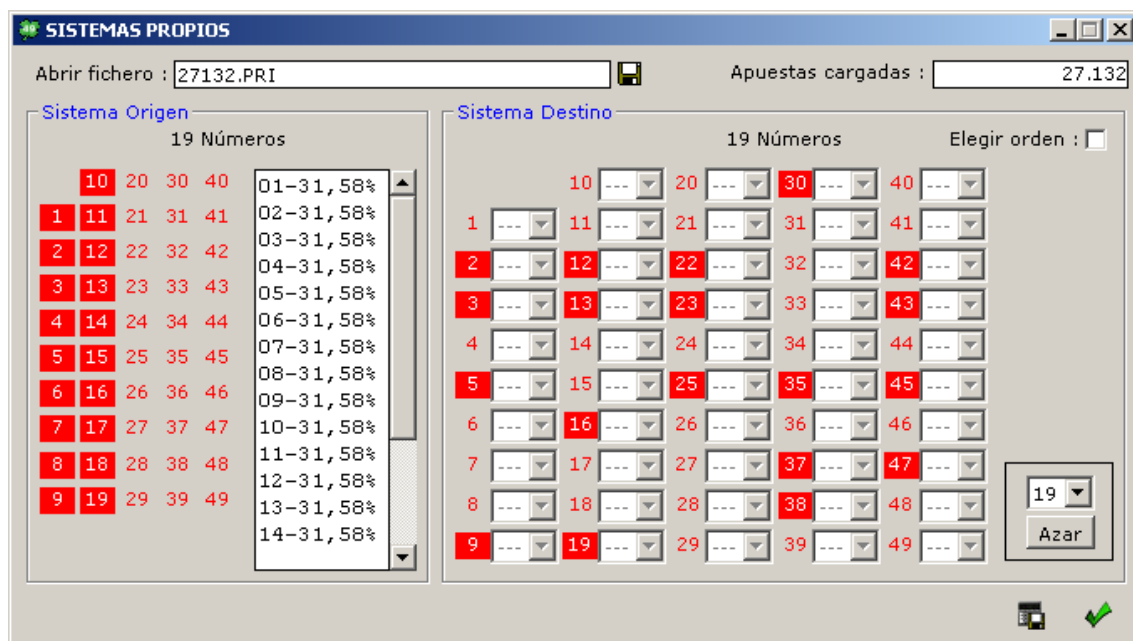
000,014% 6 si 6 1-1 de 6, 0-3 de 5, 0-10 de 4, 5-15 de 3, 6-14 de 2, 0-12 de 1, 0-3 de 0  
 001,538% 5 si 6 1-5 de 5, 0-13 de 4, 1-20 de 3, 4-20 de 2, 0-19 de 1, 0-11 de 0  
 023,210% 4 si 6 1-13 de 4, 0-22 de 3, 2-27 de 2, 0-23 de 1, 0-17 de 0  
 077,358% 3 si 6 1-24 de 3, 0-32 de 2, 0-27 de 1, 0-23 de 0  
 099,091% 2 si 6 1-32 de 2, 1-32 de 1, 0-27 de 0  
 100,000% 1 si 6 2-33 de 1, 0-31 de 0  
 100,000% 0 si 6

si 6 Aciertos

## 10. MENU UTILIDADES: SISTEMAS PROPIOS

Para construir un Sistema Propio debemos seguir los siguientes pasos:

1. Importar un sistema origen que tengamos guardado.  
Al importarlo, el programa nos indicará, el número de apuestas, los números del sistema y el porcentaje jugado de cada uno de los números.
2. Seleccionar los números del sistema destino a construir, aquí tenemos 2 opciones.
  - No seleccionar el orden final (opción por defecto):  
Aquí el programa asignará secuencialmente cada número del sistema origen al sistema destino.
  - Seleccionar el orden (activamos el check elegir orden):  
Aquí podremos elegir nosotros que números destino asignamos a cada número origen.
3. Por último pulsaremos el icono de "Calcular" si queremos guardar el sistema generado.



## 11. MENU UTILIDADES: GENERADOR DE APUESTAS ALEATORIAS POR NUMEROS

Una vez dentro de la pantalla del generador de apuestas aleatorias sólo tendremos que elegir los números de la combinación que queremos generar y el número de apuestas aleatorias final que queremos.  
Por último debemos pulsar el botón "Generar".



## 12. MENU UTILIDADES: GENERADOR DE APUESTAS ALEATORIAS POR PORCENTAJES

Una vez dentro de la pantalla del generador sólo tendremos que elegir los porcentajes de los números que queremos generar y el número de apuestas aleatorias final que queremos.  
Por último debemos pulsar el botón "Generar".

Es importante recordar que este generador puede generar apuestas repetidas dependiendo de los porcentajes que se elijan, cuanto menor sean los porcentajes elegidos (por debajo del 50%), menos apuestas repetidas se generaran.

Para comprobar las apuestas repetidas, una vez guardado el fichero, debemos ir a la opción "desde Archivo" de la pantalla principal, al importar el fichero se nos indicará el número de apuestas repetidas y estas serán eliminadas.

**GENERAR APUESTAS ALEATORIAS POR PORCENTAJES**

Seleccione el porcentaje de los números

16 Porcentajes de Números Seleccionados

10	20	30	40
11	21	31	41
12	22	32	42
13	23	33	43
14	24	34	44
15	25	35	45
16	26	36	46
17	27	37	47
18	28	38	48
19	29	39	49

Suma de % Seleccionados : 264

Nº Apuestas a Generar : 100 **Generar**

NOTA : Pueden generarse apuestas repetidas.

### 13. MENU DATOS: ESTADISTICAS DE SORTEOS

Con esta opción podemos realizar análisis sobre ficheros de estadísticas de sorteos que debemos cargar.

Las opciones de análisis son por números, por bajos y altos, por decenas, por distancias, por pares e impares, por seguidos, por sumas y por terminaciones.

Para realizar un análisis debemos seguir los siguientes pasos:

1. Abrir un fichero de estadísticas, si no tenemos ninguno, con la opción actualizar podremos descárganos uno de la Web de [www.megaprimi.com](http://www.megaprimi.com)
2. Seleccionar los filtros deseados: años, números de sorteo y días y pulsar el botón "Consultar".
3. Después pulsando en cada una de las opciones de análisis, podremos ir visualizando los datos.

**ESTADÍSTICAS - MEGAPRIMI**

**Datos Fichero Estadísticas**

Fichero estadísticas : C:\estadisticas\_local.txt

Sorteos cargados : 2265

Desde sorteo : 1 temporada : 1985 Hasta sorteo : 11 temporada : 2010

Fichero actualización : <http://www.miprimitiva.com/xml/actualizar.php?temporada=tod> Actualizar

**Consultas**

Año : 1985 - 2010 Nº Sorteo : 1 - 999 Día : Todos Consultar

Número de sorteos de la última consulta : 2265

**Estadísticas**

- ☒ Números
- ☐ Bajos y Altos
- ☐ Decenas
- ☐ Distancias
- ☐ Pares e Impares
- ☐ Seguidos
- ☐ Sumas
- ☐ Terminaciones
- ☐ Exteriores/Interiores
- ☐ Superiores/Inferiores

**Datos**

Número	Apariciones
01 --->	274
02 --->	261
03 --->	301
04 --->	273
05 --->	293
06 --->	293
07 --->	270
08 --->	258
09 --->	272

✓

#### 14. VALIDAR ON LINE

Las apuestas generadas quedaran grabadas en un archivo con formato encriptado .PRI, puedes validar dicho archivo desde el apartado de archivos en [WWW.MIPRIMITIVA.COM](http://WWW.MIPRIMITIVA.COM)